


Con el fin de agilizar nuestra labor "administrativa", a la vez que ofrecer a los nuestros alumnos y sus familias información rápida y actualizada, el C.P.I.F.P. Bajo Aragón ha acordado facilitar el acceso a las faltas de asistencias así como a las programaciones de los módulos a través de la página web del centro.

ACCESO A PROGRAMACIONES Y PROYECTOS CURRICULARES

Se entra en la página web principal del centro: www.cpiplibajoragon.com y en el menú Nuestro Centro la opción "Proyecto funcional" lleva tanto a los proyectos curriculares como al resto de apartados del proyecto funcional. Con la opción programaciones se puede elegir directamente la familia profesional de la que se quiera obtener las programaciones y los proyectos curriculares. En las programaciones aparecen los contenidos, criterios de evaluación, y procedimientos e instrumentos de calificación de cada módulo. Dichas programaciones son revisadas y actualizadas cada año a lo largo del mes de octubre.

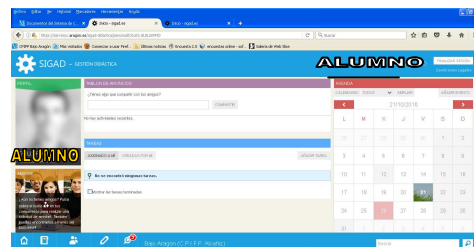



ACCESO A LOS DATOS DEL ALUMNADO

La gestión de los datos del alumnado se hace a través de la aplicación SIGAD-Didáctica del departamento de Educación del Gobierno de Aragón. Para acceder a ella desde cualquier ordenador que tenga acceso a Internet se puede hacer a través de la página del centro www.cpiplibajoragon.com pinchando en  o bien directamente en la dirección: <https://servicios.aragon.es/sigad-didactica/>

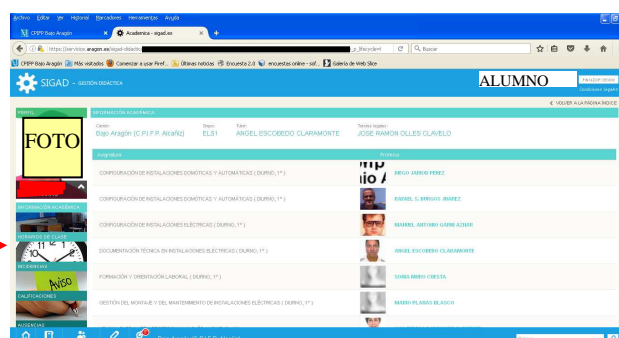


Para tener acceso a la página personal del alumno deberá identificarse con el nombre de usuario y contraseña que le entregará el tutor. Esta página personal funciona como una red social en la que el alumno puede comunicarse con sus profesores y compañeros, compartir actividades e informaciones, crear y consultar su propia agenda y la del grupo, etc.



Para acceder a la información académica del alumno deberá situarse sobre su perfil, desplegar con la flecha y pinchar en  información académica

Una vez aquí podrán consultarse horarios de clase, calificaciones, incidencias y ausencias.



Para volver al perfil privado desplegar la flecha que hay junto al nombre del alumno y elegir Perfil Privado

También se puede regresar en cualquier momento pinchando inicio

